

スマホでZoomミーティングに参加(Android)

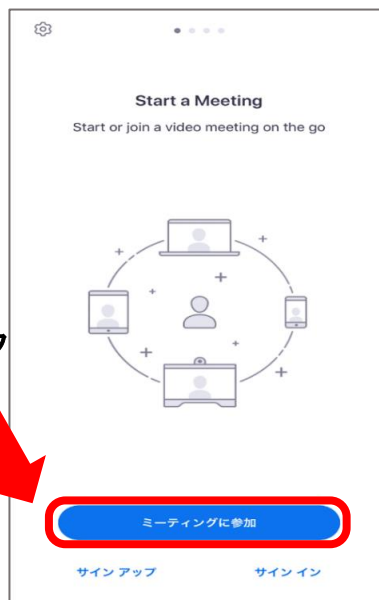


ZOOMアプリを開きます。

どちらかの画面が出たら



ミーティングに参加をクリック



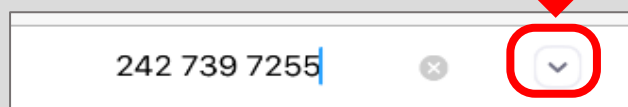
ちかふれのID(番号) を入れます



242 739 7255



※2回目以降は右の小さな▽三角をクリックすると履歴が残っているので『ちかふれ』をタップでIDが入力されます。





ココはご自分の名前を入れてください。
ニックネームでOKです

ミーティングに参加

参加をクリックします。



パスワード **3200** を入れます
(ちかふれの電話番号の下4桁になっています)

OK

続行をクリックします。



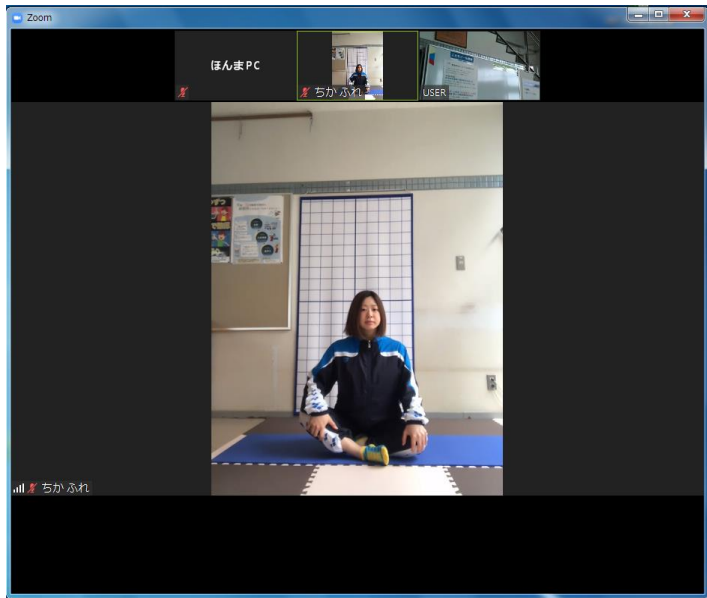
ビデオつきで参加をクリックします。



ホスト(ちかふれ)が許可するまで少しお待ちください。



こちらの映像が映ったら接続完了です！



※初めてZOOMを使うときは下の画面が出てことがあります。
通知・カメラ・マイク・オーディオを 許可またはON にしてください。

